

정비적격기업 통합관리시스템



사용자 매뉴얼

2022. 01

한국동서발전(주)

목 차

1. 메인화면

- 1.1 메인화면
- 1.2 로그인
- 1.3 회원가입
- 1.4 마이페이지

2. 품목관리

- 2.1 품목조회
- 2.2 품목 상세정보

3. 등록신청

- 3.1 등록신청
 - 3.1.1 등록신청서작성_주의사항
 - 3.1.2 등록신청서작성_품목선택
 - 3.1.3 등록신청서작성_기본사항
 - 3.1.4 등록신청서작성_추가사항
 - 3.1.5 등록신청서작성_첨부파일
 - 3.1.6 등록신청서작성_등록신청서출력
 - 3.1.7 등록신청서작성_등록신청서발송
- 3.2 심사진행 정보
 - 3.2.1 심사진행 정보_상세보기

4. 부적합 현황

- 4.1 부적합현황

4.1.1 부적합현황_상세보기

4.2 자격제한현황

5. 인증서 관리

5.1 인증서 발급

5.1.1 인증서 발급_한글인증서 확인

5.1.2 인증서 발급_영문인증서 확인

5.2 이전인증서발급

6. 인증업체관리

6.1 등록업체 정보

6.2 등록업체 정보변경

6.2.1 등록업체 정보변경_상세보기

6.2.2 등록업체 정보변경_신청

7. 게시판

7.1 공지사항

7.1.1 공지사항_상세보기

1.1 메인화면



[화면기능 및 개요]

- 정비적격기업 통합관리시스템 사용자 메인 화면.

[화면호출방법]

- 사이트 주소를 입력한다. <https://withu.ewp.co.kr:8443/>

[화면설명]

- 하단 콕메뉴의 시스템사용안내, 업무절차안내, 인증품목현황, 담당자안내를 이용할 수 있다.
- 회원가입이 안되어 있을 경우 상단 오른쪽 회원가입버튼을 통해 회원가입을 하고 로그인 한다.
- 로그인 하지 않아도 헤드메뉴인 품목관리를 클릭하여 품목을 확인할 수 있다.
- 우측 하단 사용자 설명서를 클릭하면 등록신청관련 동영상 매뉴얼을 시청할 수 있다.

1.2 로그인

로그인 회원가입

WITH-U
정비적격기업통합관리시스템

품목관리 | 등록신청 | 부적합현황 | 인증서관리 | 인증업체관리 | 게시판

00 비회원 메뉴

로그인 >

회원가입 >

SNI system
로그인 및 시스템 관련문의
☎ 070-5000-8642

사용자 로그인

사용자 > 로그인

정비적격기업 통합관리시스템 로그인

ID PW

☐ 아이디 저장

WITH-U
정비적격기업통합관리시스템

Copyright © 2010 KOREA EAST-WEST POWER CO.,LTD (EWP). all rights reserved.

인증서 원본 대조 확인

사용자 설명서

[화면기능 및 개요]

- 사용자가 로그인 할 수 있는 화면.

[화면호출방법]

- 메인화면 우측상단 로그인 버튼을 클릭한다.

[화면설명]

- ID, PW입력후 로그인 버튼 클릭 시 로그인 할 수 있다.

1.3 회원가입

WITH-U
정비적격기업통합관리시스템

품목관리 | 등록신청 | 부적합현황 | 인증서관리 | 인증업체관리 | 게시판

00 비회원 메뉴

로그인 >
회원가입 >

로그인 및 시스템 관련문의
070-5000-8642

사용자 회원가입

로그인 정보

사업자등록번호 *
사업자등록번호 입력후 오른쪽의 Check 버튼을 눌러서 중복확인을 해주세요.

비밀번호 *
비밀번호는 9~32자의 영문자+숫자+특수문자를 포함해서 사용하실 수 있습니다.

비밀번호 확인 *

기본 정보

회사명 *

대표자명 *

회사이메일 * (※ 정확하게 입력해 주세요!)

WITH-U
정비적격기업통합관리시스템

Copyright © 2010 KOREA EAST-WEST POWER CO.,LTD (EWP). all rights reserved.

☒ 인증서 원본대조 확인

[화면기능 및 개요]

- 사용자가 회원가입 할 수 있는 화면.

[화면호출방법]

- 메인화면 우측상단 회원가입 버튼을 클릭한다.

[화면설명]

- 필수항목인 사업자 등록번호, 비밀번호, 비밀번호 확인, 회사명, 대표자명, 회사이메일을 입력 후 저장 버튼을 눌러 회원가입을 완료한다.

1.4 마이페이지

KCEN 한국남동발전

한국남부발전(주)

한국동서발전(주)

WP 한국서부발전(주)

한국중부발전(주)

안녕하세요, 테스트님!

마이페이지

로그아웃

WITH-U
 정비적격기업 통합관리시스템

품목관리 | 등록신청 | 부적합현황 | 인증서관리 | **인증업체관리** | 게시판

00 마이페이지

마이페이지

snisystem
 로그인 및 시스템 관련문의
 070-5000-8642

마이페이지

비밀번호 정보

비밀번호변경	<input checked="" type="checkbox"/> 체크
기존비밀번호	<input type="text"/>
비밀번호 *	<input type="text"/> <small>비밀번호는 9~32자의 영문자+숫자+특수문자를 포함해서 사용하실 수 있습니다.</small>
비밀번호 확인 *	<input type="text"/>
메뉴	비밀번호 변경저장

기본 정보

사업자등록번호	5555555555
회사명	테스트
대표자명	테스트
회사이메일 *	pk@snisystem.com

회사이메일 변경저장 (※ 정확하게 입력해 주세요!)

사업자등록번호가 변경되면 신규신청을 하셔야 합니다.

WITH-U
 정비적격기업 통합관리시스템

Copyright © 2010 KOREA EAST-WEST POWER CO.,LTD (EWP). all rights reserved.

인증서 원본대조 확인

사용자 설명서

[화면기능 및 개요]

- 업체의 기본정보를 확인하고, 비밀번호 및 이메일을 변경하는 화면.

[화면호출방법]

- 로그인 후 화면 우측상단 마이페이지를 클릭한다.

[화면설명]

- 업체의 기본정보를 확인하고, 비밀번호 및 회사이메일을 변경 할 수 있다.
- 비밀번호변경: 체크박스 체크 후 변경 할 비밀번호를 입력한다.
- 이메일 변경: 변경 할 이메일 주소를 입력하고 “회사이메일 변경저장”을 클릭한다.

2.1 품목조회

안녕하세요, 테스트님! 마이페이지 로그인

품목관리 | 등록신청 | 부적합현황 | 인증서관리 | 인증업체관리 | 게시판

01 품목관리

품목조회

LOGIN 00:59:39 LEFT [시간연장]

로그인 및 시스템 관련문의

☎ 070-5000-8642

품목조회

결과: 5건

분야 선택

관리품목 목록									
	관리번호	분야	관리품목	인증품목	인증	제작	현장정비	반출정비	발전자
1	1	기계	팬 및 팬 부속품(Fan & Fan parts)	Centrifugal Fan	공통	✓			5 사
2	1	기계	팬 및 팬 부속품(Fan & Fan parts)	Mixed Flow Fan	공통	✓			5 사
3	1	기계	팬 및 팬 부속품(Fan & Fan parts)	Axial Flow Fan	공통	✓			5 사
4	26	기계	익스팬션 조인트(Expansion Joint)	Metal Expansion Joint	공통	✓			5 사
5	26	기계	익스팬션 조인트(Expansion Joint)	Non-Metal Expansion Joint	공통	✓			5 사

보기 1 - 5 / 5

Copyright © 2010 KOREA EAST-WEST POWER CO.,LTD (EWP). all rights reserved.

☒ 인증서 원본대조 확인

[화면기능 및 개요]

- 관리 품목을 조회하고 세부 내역을 확인할 수 있는 화면.

[화면호출방법]

- 상단 “품목관리”를 클릭한다.

[화면설명]

- 관리 품목을 조회하고 해당 품목을 클릭하면 상세정보를 확인 할 수 있다.

[버튼설명]

- 돋보기 : 조건 검색영역에 입력한 내용을 검색한다.

2.2 품목 상세정보

품목조회

품목관리 > 품목조회

인증유형	동서발전	남부발전	중부발전	서부발전	남동발전
공통	<input checked="" type="radio"/>	<input checked="" type="radio"/>	<input checked="" type="radio"/>	<input checked="" type="radio"/>	<input checked="" type="radio"/>

관리번호	1				
관리 품목	한글	팬 및 팬 부속품			
	영문	Fan & Fan parts			
해당설비및 Spec.					

[인증품목 정보] [A - Centrifugal Fan]

인증번호 등	인증번호	분야	제작	현장정비	반출정비	공사면허				
						현장정비	반출정비			
						기계설비				
인증 품목	한글	Centrifugal Fan								
	영문	Centrifugal Fan								
해당설비및 Spec.	No	해당설비	Spec.							
	1	PA Fan	○ 용량 3,073m ³ /min, ○ 정압 : (전/후) -25/865mmHzO, ○ 회전수 : 1,800rpm, ○ 모터용량 : 1,400kW, ○ 전압 : 6.9kV							
인정범위										

목록

[화면기능 및 개요]

- 조회하고자 하는 품목의 상세정보를 보여주는 화면.

[화면호출방법]

- 상단 “품목관리”를 클릭한 후 해당 품목의 셀을 누른다.

[화면설명]

- 관리 품목에 대한 상세정보를 확인할 수 있다.

3.1 등록신청

02 등록신청

등록신청서 작성 >

심사진행 정보 >

LOGIN 01:00:00 LEFT [시간연장]

WITH-U
정비적격기업통합관리시스템

로그인 및 시스템 관련문의
☎ 070-5000-8642

품목관리 | **등록신청** | 부적합현황 | 인증서관리 | 인증업체관리 | 게시판

안녕하세요, 테스트님! 마이페이지 로그인

등록신청서 목록

등록신청 > 등록신청서 목록

등록신청서 작성

결과: 7건

등록신청서 목록					
	접수번호	품목명	품목수	접수일	진행상태
1	-	Axial Flow Fan (등 1건)	1		작성중
2	-	Centrifugal Fan (등 10건)	10		작성중
3	-	Centrifugal Fan (등 6건)	6		작성중
4	-	Axial Flow Pump (등 2건)	2		작성중
5	-	Centrifugal Fan (등 1건)	1		작성중
6	SO05826	Centrifugal Fan (등 3건)	3	2021-01-08	심사완료
7	SE05483	Heat Exchanger (등 1건)	1	2020-09-21	심사완료

페이지 1 / 1 50 보기 1 - 7 / 7

WITH-U 정비적격기업통합관리시스템

Copyright © 2010 KOREA EAST-WEST POWER CO.,LTD (EWP). all rights reserved.

인증서 원본 대조 확인 사용자 설명서

[화면기능 및 개요]

- 등록 신청 한 품목에 대한 진행 상태를 확인 할 수 있는 화면.

[화면호출방법]

- 상단 “등록신청”을 클릭 한다.

[화면설명]

- 등록 신청 한 품목에 대한 진행 상태를 확인 할 수 있다.
- “등록신청서작성” 탭을 클릭해서 관리품목에 대한 신청서를 작성할 수 있다.
- 작성중 : 계속해서 수정 작성 할 수있다.
- 접수대기중 : 신청서를 발송 완료한 상태이며, 아직 심사 사업소가 정해지지 않은 상태.
- 서류심사 : 심사 사업소가 정해져서 서류심사 중인 상태.

[버튼설명]

- 돋보기 : 입력한 내용 맞게 검색 할 수 있다.
- 등록신청서작성 : 등록신청서작성을 클릭하여 새로 등록신청서 작성을 할 수 있다.

3.1.1 등록신청서작성_주의사항

등록신청서 목록
 등록신청 > 등록신청서 목록

주의사항 ▼	품목선택 ▲	기본사항 ▲	추가사항 ▲	첨부파일 ▲	등록신청서출력 ▲	등록신청서발송 ▲
-----------	-----------	-----------	-----------	-----------	--------------	--------------

정비적격기업 등록신청과 관련하여 아래의 사항을 반드시 확인하시길 바라며 적발 시 자격이 취소되며, 경우에 따라 법적 책임을 질 수 있음을 알려드립니다.

1. 등록신청서 작성과 관련하여 일체의 허위사실이 없을 것.
2. 현장실사와 관련하여 금품 향응 등의 청탁행위가 없을 것.
3. 한국동서발전 주식회사는 『개인정보보호법』 제 15 조 법규에 의거하여 회원님의 개인정보 수집 및 활용에 대해 개인정보 수집 및 활용 동의서를 받고 있습니다.
개인정보 제공자가 동의한 내용 외의 다른 목적으로 활용하지 않으며, 제공된 개인정보의 이용을 거부하고자 할 때에는 개인정보 관리책임자를 통해 열람, 정정, 혹은 삭제를 요구할 수 있습니다.
【개인정보 수집 항목】
필수항목 : 성명, 주소, 사업자번호, 이메일

☐ 동의 ☐ 동의하지 않음

저장

목록

[화면기능 및 개요]

- 신청서 작성전 주의사항을 확인 하는 화면.

[화면호출방법]

- 상단 “이동신청” 탭을 클릭 후 “이동신청서작성”을 클릭한다.

[화면설명]

- 신청서 작성전 주의사항을 확인하고, 동의를 해야만 진행을 할 수 있다

3.1.2 등록신청서작성_품목선택

등록신청서 목록
 등록신청 > 등록신청서 목록

주의사항	품목선택	기본사항	추가사항	첨부파일	등록신청서출력	등록신청서발송
------	------	------	------	------	---------	---------

" 신청하시는 품목수가 많을 경우 행정 소요시간 증가 등 심사일정 지연이 발생할 수 있음 "

결과: 3건

분야구분 ▼

신규 신청 품목									
	분야	관리품목	품목명	인증	제작	현장정비	반출정비	발전사	선택
1	기계	팬 및 팬 부속품(Fan & Fan parts)	Centrifugal Fan	공통	✓			5 사	<div style="border: 1px solid #ccc; padding: 2px;">선택 ▼</div>
2	기계	팬 및 팬 부속품(Fan & Fan parts)	Mixed Flow Fan	공통	✓			5 사	<div style="border: 1px solid #ccc; padding: 2px;">선택 ▼</div>
3	기계	팬 및 팬 부속품(Fan & Fan parts)	Axial Flow Fan	공통	✓			5 사	<div style="border: 1px solid #ccc; padding: 2px;">선택 ▼</div>

<
페이지 1 / 1
12 ▼
보기 1 - 3 / 3

+ 신청 품목

No.	분야	품목명	인증	제작	현장정비	반출정비	메뉴
1	기계	Mixed Flow Fan	공통 (5 사)	<div style="border: 1px solid #ccc; padding: 2px;">선택 ▼</div>			<div style="border: 1px solid #ccc; padding: 2px;">삭제 ✕</div>
		관리품목 팬 및 팬 부속품					

저장

상세페이지

목록

[화면기능 및 개요]

- 신청하고자 하는 품목을 확인 선택하는 화면.

[화면호출방법]

- 상단 “등록신청” 탭을 클릭 후 “등록신청서작성”을 클릭해서 품목선택으로 이동한다.

[화면설명]

- 신규 갱신 여부와 상관없이 신청하고자하는 품목을 확인 후 선택 한다.
- 선택한 품목은 하단 신청품목에 추가 되며, 제작 정비 수리 분야에 대한 신규, 갱신을 지정해서 저장 한다. 현재 통합관리시스템에서는 기존 개별 인증서가 있더라도 모두 신규로 신청해야 하고, 통합관리시스템에서 신규 신청한 품목의 갱신시 갱신을 선택 할 수있다.

[버튼설명]

- **돋보기** : 조건 검색영역에 입력한 내용을 검색한다.
- **선택** : 신청목록의 해당하는 품목의 선택버튼을 클릭하면 아래 신청품목이 생성된다.
- **삭제** : 신청품목란에서 해당 품목이 제거된다.

3.1.3 등록신청서작성_기본사항

등록신청서 목록
☞ 등록신청 > 등록신청서 목록

주의사항	품목선택	기본사항	추가사항	첨부파일	등록신청서출력	등록신청서발송
------	------	------	------	------	---------	---------

업체가 위치한 권역

선택

▼

실수검지역 선택 : 본사와 사업장이 다른 지역에 위치해 있을 경우
현장실사를 수검받는 지역으로 선택해 주시기 바랍니다. 감사합니다.

일반사항

일반사항			
사업자등록번호		<div>5555555555</div>	
기업명	국문	<div></div>	
	영문	<div></div>	
대표자	<div></div>	회사이메일	<div></div>
담당자	<div></div>	담당자회사전화번호	<div></div>

주소 및 연락처

본사

주소	국문	<div></div>
	영문	<div></div>
전화번호		<div></div>

공장1

주소	국문	<div></div>
	영문	<div></div>
전화번호		<div></div>

공장2

주소	<div></div>
전화번호	<div></div>

회사정보

사업분야	○공사 ○제조
사업분야 / 주요생산품	1. <div></div> (<div></div> %)
	2. <div></div> (<div></div> %)
	3. <div></div> (<div></div> %)
주요연혁	<div style="height: 100px;"></div>

저장

상세페이지

목록

[화면기능 및 개요]

- 등록신청서의 기본사항을 입력하는 화면.

[화면호출방법]

- 상단 “등록신청” 탭을 클릭 후 “등록신청서작성”을 클릭해서 기본사항으로 이동한다.

[화면설명]

- 신청서의 기본사항을 입력하는 부분으로 업체가 위치한 권역, 신청업체의 일반사항, 주소 및 연락처, 회사정보를 입력한다.
- 업체가 위치한 권역은 필수사항으로 자사가 위치한 지역을 입력하는 란이다.
- 하단 저장 버튼을 클릭하면 작성한 내용이 저장 된다.

[버튼설명]

- 저 장 : 작성 한 내용을 저장 한다.
- 목 록 : 신청품목 목록으로 이동한다.
- 상세페이지 : 작성한 내용을 상세히 볼 수 있다.

3.1.4 등록신청서작성_추가사항

등록신청서 목록
» 등록신청 » 등록신청서 목록

후의사항	등록선택	기본사항	추가사항	첨부파일	등록신청서류확인	등록신청서발송
------	------	------	-------------	------	----------	---------

[I] 주요실적

[※ 10개까지 등록가능! 그 이상은 첨부파일로 첨부해 주세요]

No.	선택 *	발주처 *	납품/준공일 *	품명 *	매뉴
신규	선택 <input checked="" type="checkbox"/>	<input type="text"/>	<input type="text"/>	<input type="text"/>	N

[II] 재무상태

최근 2년 자료 [※ 자료기 현재년도 뿐이시면 이전년도를 선택후 0으로 입력해 주세요] [※ “,” 사용금지]

항목	내용		내용	
년도 *	년도 선택 <input type="button" value="▼"/>	<input type="text"/>	년도 선택 <input type="button" value="▼"/>	<input type="text"/>
자산총계 *	<input type="text"/>	백만원	<input type="text"/>	백만원
부채총계 *	<input type="text"/>	백만원	<input type="text"/>	백만원
자기자본 *	<input type="text"/>	백만원	<input type="text"/>	백만원
유동자산 *	<input type="text"/>	백만원	<input type="text"/>	백만원
유동부채 *	<input type="text"/>	백만원	<input type="text"/>	백만원
당기순이익 *	<input type="text"/>	백만원	<input type="text"/>	백만원
매출액 *	<input type="text"/>	백만원	<input type="text"/>	백만원

[III] 인력현황

[A] 인력구분 [※ 아래는 자동으로 계산됩니다.]

경력(Y)	설계	생산기술	품질관리	기타	합계
Y < 3년	<input type="text"/>	<input type="text"/>	<input type="text"/>	<input type="text"/>	<input type="text"/>
3년 ≤ Y < 5년	<input type="text"/>	<input type="text"/>	<input type="text"/>	<input type="text"/>	<input type="text"/>
5년 < Y	<input type="text"/>	<input type="text"/>	<input type="text"/>	<input type="text"/>	<input type="text"/>

[B] 기술인력보유

No.	이름 *	보유자격 *	생년월일 *	발행기관 *	자격증번호 *	발급일 *	매뉴
신규	<input type="text"/>	<input type="text"/>	<input type="text"/>	<input type="text"/>	<input type="text"/>	<input type="text"/>	N

[IV] 설비보유현황

No.	구분 *	장비명 *	규격 *	사용연수 *	수량 *	용도 *	매뉴
신규	선택 <input checked="" type="checkbox"/>	<input type="text"/>	<input type="text"/>	<input type="text"/>	<input type="text"/>	<input type="text"/>	N

[V] 기술-품질-안전 인증현황 [기술-품질-안전 인증 작성 시 첨부파일을 필수사항입니다.]

[A] 기술재류서

No.	발급기관 *	유효기간 *	매뉴
신규	<input type="text"/>	<input type="text"/> ~ <input type="text"/>	N

[B] 특허청

No.	발급기관 *	유효기간 *	매뉴
신규	<input type="text"/>	<input type="text"/> ~ <input type="text"/>	N

[C] ISO9001 인증서

No.	발급기관 *	유효기간 *	매뉴
신규	<input type="text"/>	<input type="text"/> ~ <input type="text"/>	N

[D] KOSHA18001 인증서

No.	발급기관 *	유효기간 *	매뉴
신규	<input type="text"/>	<input type="text"/> ~ <input type="text"/>	N

[E] 발전5사 유자격 인증서

No.	발급기관 *	유효기간 *	매뉴
신규	<input type="text"/>	<input type="text"/> ~ <input type="text"/>	N

[F] 공사업 등록증 [선택한 품목의 분야에 현장장비, 반출창비를 선택 시 공사업등록증은 필수사항입니다.]

No.	구분 *	등록증 *	등록번호 *	등록일 *	비고	매뉴
신규	선택 <input checked="" type="checkbox"/>	<input type="text"/>	<input type="text"/>	<input type="text"/>	<input type="text"/>	N

저장
상세페이지
목록

[화면기능 및 개요]

- 등록신청서의 추가사항을 입력하는 화면.

[화면호출방법]

- 상단 “등록신청” 탭을 클릭 후 “등록신청서작성”을 클릭해서 추가사항으로 이동한다.

[화면설명]

- 신청서의 추가사항을 입력하는 부분으로 신청업체의 재무상태, 인력현황, 설비보유현황, 기술, 품질, 안전 인증현황을 입력한다.
- 하단 저장 버튼을 클릭하면 작성한 내용이 저장 된다.

[버튼설명]

- 저 장 : 작성 한 내용을 저장 한다.
- 목 록 : 신청품목 목록으로 이동한다.
- 상세페이지 : 작성한 내용을 상세히 볼 수 있다.

3.1.5 등록신청서작성_첨부파일

등록신청서 목록
☰ 등록신청 > 등록신청서 목록

주의사항	목록선택	기본사항	추가사항	첨부파일 ▼	등록신청서류	등록신청서발송
------	------	------	------	-----------	--------	---------

■ 기본사항

사업자등록증명원 *
 ※ 사업자등록증명원 또는 사업자등록증 사본(외국의 경우 상응하는 증명서)

제조 증빙서류 *
 ※ 제조 : 공장 등록증을 첨부해주세요(최대 5개 까지)

■ 설비보유현황 - 설비및검사장비 목록 첨부

설비보유현황 *
 ※ 설비 및 검사장비 목록을 첨부해 주세요!

■ 각종 증명서

주요실적 증명서류

재무상태 증명서류 *
 ※ 국제/지방세 완납증명서, 4대 사회보험 사업자 가입자 명부, 재무제표(최근2년) 3가지 모두 반드시 첨부

인력현황 - 기술인력보유 증명서류
 ※ 국가기술자격증 사본은 주민번호를 삭제하고 첨부

기술제휴서 증명서류

특허증

ISO9001 인증서

KOSHA18001 인증서

발전5사 유자격 인증서

공사업 등록증 *
 ※ 공사 : 공사업 등록증을 첨부해주세요(최대 5개 까지)

상세페이지
목록

[화면기능 및 개요]

- 등록신청서의 첨부파일을 올리는 화면.

[화면호출방법]

- 상단 “등록신청” 탭을 클릭 후 “등록신청서작성”을 클릭해서 첨부파일로 이동한다.

[화면설명]

- 기본사항이나 추가사항에 필요한 첨부파일을 편리하게 사용하고 확인하기 위하여 첨부파일 탭을 생성하였다.
- 올릴 수 있는 파일 종류는 ppt, pptx, xls, xlsx, doc, docx, hwp, jpg, gif, zip, tif, alz, pdf 파일만 가능하다.
- 각 항목별 “파일선택” 버튼을 클릭해서 파일을 선택한 후 “추가” 버튼을 클릭해야 파일이 첨부 된다.
- 계속해서 “파일선택” 버튼을 클릭해서 추가로 파일을 첨부할 수 있다.

[버튼설명]

- 저 장 : 작성 한 내용을 저장 한다.
- 목 록 : 신청서 목록으로 이동한다.
- 상세페이지 : 작성한 내용을 상세히 볼 수 있다.

3.1.6 등록신청서작성_등록신청서출력

등록신청서 목록

등록신청 > 등록신청서 목록

주의사항 품목선택 기본사항 추가사항 첨부파일 등록신청서출력 등록신청서발송

등록신청서 출력

목록

[화면기능 및 개요]

- 등록신청서를 출력하는 화면.

[화면호출방법]

- 상단 “등록신청” 탭을 클릭 후 “등록신청서작성”을 클릭해서 등록신청서 출력으로 이동

[화면설명]

- 등록신청서를 출력, 파일로 저장 할 수 있다.
- 출력된 신청서는 각자 회사의 보관용으로 별도 제출할 필요가 없다.

[버튼설명]

- 등록신청서 출력 : 등록신청서를 출력, 파일로 저장 한다.

3.1.7 등록신청서작성_등록신청서발송

등록신청서 목록
🏠 등록신청 > 등록신청서 목록

주의사항	품목선택	기본사항	추가사항	첨부파일	등록신청서출력	등록신청서발송
------	------	------	------	------	---------	---------

본 신청서에 기재된 내용은 사실과 상위 없음을 확인하며 만약 허위 사실이 있을 시 등록자격취소를 수락함은 물론이며 일체의 법적 책임을 질 것을 서약함.

신청담당자 정보

이름	직책	소속

등록신청서 발송

목록

[화면기능 및 개요]

- 등록신청서를 발송처리 하는 화면.

[화면호출방법]

- 상단 “등록신청” 탭을 클릭 후 “등록신청서작성”을 클릭해서 등록신청서 발송으로 이동

[화면설명]

- 등록신청서를 발송처리한다.
- 발송이 완료되면, 더 이상 수정 및 삭제 할 수 없으며, 등록신청 목록에서 해당 신청서의 진행상태를 확인 할 수 있다.
- 등록신청서가 부적격일 경우 반송 처리되며, 미비된 부분을 보완해서 재 발송 할 수 있다.
- 이 경우 반송 받은 날로부터 14일 이내만 재 발송을 할 수 있으며, 이후에는 처음부터 다시 작성해야 한다.

[버튼설명]

- 등록신청서발송 : 등록신청서를 발송처리 시킨다.
- 상세페이지 : 입력한 내용을 화면에 상세 보여준다.
- 목 록 : 신청서 목록으로 이동한다.

3.2 심사진행 정보

02 등록신청

등록신청서 작성 >

심사진행 정보 >

LOGIN 01:00:00 LEFT [시간연장]

WITH-U
정비적격기업 통합관리시스템

로그인 및 시스템 관련문의
☎ 070-5000-8642

품목관리 | **등록신청** | 부적합현황 | 인증서관리 | 인증업체관리 | 게시판

등록심사 진행현황

결과: 2건

등록신청서 목록

	접수번호	품목명	품목수	접수일	진행상태
1	SO05826	Centrifugal Fan	3	2021-01-08	심사완료
2	SE05483	Heat Exchanger	1	2020-09-21	심사완료

페이지 1 / 1 50 보기 1 - 2 / 2

Copyright © 2010 KOREA EAST-WEST POWER CO.,LTD (EWP). all rights reserved.

인증서 원본 대조 확인 사용자 설명서

[화면기능 및 개요]

- 품목에 대한 심사진행정보를 보여주는 화면.

[화면호출방법]

- 상단 “등록신청” 탭을 클릭 후 “심사진행 정보” 을 클릭한다.

[화면설명]

- 등록신청에 대한 전반적인 내용을 확인 할 수 있다.
- 접수번호: 접수번호, 심사 사업소, 심사 사업소 접수일을 확인할 수 있다.
- 업체명: 신청업체명, 신청품목, 신청서 발송일, 실사예정일을 확인할 수 있다.
- 심사: 각 파트별 심사 진행 사항을 확인할 수 있다.
- 진행상태: 완료, 부적격, 반송 등의 진행 상태를 알 수 있다.

[버튼설명]

- 돋보기 : 입력한 내용 맞게 검색 할 수 있다.

3.2.1 심사진행 정보_상세보기

심사진행정보

등록신청 > 심사진행정보

심사 프로세스 안내

1단계-접수 및 서류검토
2단계-심사부서 배정, 심사계획 수립 및 서류심사
3단계-현장실사 준비 및 실사
4단계-종합심사 및 보고, 시스템 등록
5단계-발견 6사 공통인증

발견사 정보

기본정보

발견사	남부발전	사업소	본사
-----	------	-----	----

심사정보

서류심사정보

진행상태	완료	완료일	2021-01-08
------	----	-----	------------

현장실사

진행상태	완료	완료일	2021-01-08
------	----	-----	------------

종합심사

진행상태	완료	완료일	2021-01-08
------	----	-----	------------

품목별 결과

No.	품목명	인증규격	제작	현장정비	반출정비	인증
1	Air Dryer	5,000Nm ³ /Hr이하		신규 적격		공통
2	Transformer	6.9kV	신규 부적격	신규 적격		공통
		22kV		신규 적격		
		154kV	신규 적격			
		11kV				
		345kV				
3	Centrifugal Fan		신규 적격			공통

목록

[화면기능 및 개요]

- 품목에 대한 심사진행 정보의 상세정보를 보여주는 화면.

[화면호출방법]

- 상단 “등록신청” 탭을 클릭 후 “심사진행정보” 을 클릭하여 해당하는 셀을 클릭한다.

[화면설명]

- 심사진행정보에 대해 세부적으로 확인 할 수 있다.
- 발견사 정보, 심사정보, 품목별 결과에 대해 세부적으로 확인 할 수 있다.

[버튼설명]

- 돋보기 : 입력한 내용 맞게 검색 할 수 있다.

4.1 부적합현황

03 부적합현황

부적합현황

자격제한현황

LOGIN 01:00:00 LEFT [시간연장]

smi system
로그인 및 시스템 관련문의
070-5000-8642

부적합현황

결과: 0건

부적합 목록

발생사업소	사유	누계	발생일	등록일	이의제기	상태
표시할 행이 없습니다						

페이지 1 / 0

인증서 원본 대조 확인

사용자 설명서

Copyright © 2010 KOREA EAST-WEST POWER CO.,LTD (EWP). all rights reserved.

[화면기능 및 개요]

- 품목에 대한 부적합현황의 상세정보를 보여주는 화면.

[화면호출방법]

- 상단의 “부적합현황”을 클릭한다.

[화면설명]

- 부적합현황을 볼 수 있다.
- 리스트에서 해당 셀을 클릭 시 품목에 대한 부적합현황을 상세히 볼 수 있다.

[버튼설명]

- 돋보기 : 입력한 내용 맞게 검색 할 수 있다.

4.1.1 부적합현황_상세보기

부적합현황

부적합현황 > 부적합현황

부적합 정보

기본정보			
발생일	2015-05-06	등록일	2015-05-09
발생사업소	당진사업소	사유	하자수리 불응
누계	1회	상태	대기/확정/취소
이의제기		부적합이력	부적합이력 보기

이의제기 신청

[※ 이의제기는 2주안에 하셔야합니다!]

작성자 정보

작성자	홍길동	연락처	031-456-8367
첨부파일			

이의제기 처리결과

처리정보

처리부서	처리부서		
처리내용	처리내용 입니다.		
처리결과	수용	처리일	2015-05-20

목록

[화면기능 및 개요]

- 부적합 내용을 자세히 볼 수 있는 화면.

[화면호출방법]

- 상단 “부적합현황”을 클릭한 후 해당 항목의 셀을 누른다.

[화면설명]

- 부적합 사항에 대한 상세정보가 나오는 화면이다.
- 부적합 사항에 대한 이의 제기를 할 수 있는 화면이다.

[버튼설명]

- 부적합이력 보기 : 부적합 이력을 볼 수 있다.
- 연 필 : ‘연필’ 버튼을 클릭하여 이의제기신청을 작성한다.
- 목 록 : 부적합현황 목록으로 이동한다

4.2 자격제한현황

03 부적합현황

부적합현황 >

자격제한현황 >

LOGIN :: LEFT [시간연장]

WITH-U
정비적격기업 통합관리시스템

로그인 및 시스템 관련문의
070-5000-8642

자격제한현황

결과: 0건

자격제한기업 목록						
등록번호	기업명	제재구분	제재사유	시작일	종료일	상태
페이지 1 / 0						

표시할 행이 없습니다

Copyright © 2010 KOREA EAST-WEST POWER CO.,LTD (EWP). all rights reserved.

[화면기능 및 개요]

- 업체 자격제한을 보여주는 화면

[화면호출방법]

- 상단의 “부적합현황”을 클릭한 후 레프트 메뉴의 “자격제한현황”을 클릭한다.

[화면설명]

- 해당업체의 현재 자격제한, 부적합이력을 상세히 보여주는 화면이다.

5.1 인증서 발급

안녕하세요, 테스트님!
 [마이페이지](#)
[로그아웃](#)

[품목관리](#)
[등록신청](#)
[부적합현황](#)
[인증서관리](#)
[인증업체관리](#)
[게시판](#)

04 인증서관리

[인증서발급](#)
[이전인증서발급](#)

LOGIN 00:59:55 LEFT [시간연장]

로그인 및 시스템 관련문의
 070-5000-8642

인증서 발급

결과: 6건

인증서 목록						
	사업자번호	품목명	인증규격	심사발전사	발급번호	
1	555-55-55555	Centrifugal Fan		남부발전	WITHU20210100005	202
2	555-55-55555	Transformer	154kV	남부발전	WITHU20210100004	202
3	555-55-55555	Transformer	22kV	남부발전	WITHU20210100003	202
4	555-55-55555	Transformer	6.9kV	남부발전	WITHU20210100002	202
5	555-55-55555	Air Dryer	5,000Nm ³ /Hr이하	남부발전	WITHU20210100001	202
6	555-55-55555	Heat Exchanger		남동발전	WITHU20200913774	202

<
 페이지 1 / 1
 20
 >
 보기 1 - 6 / 6

Copyright © 2010 KOREA EAST-WEST POWER CO.,LTD (EWP). all rights reserved.
 [인증서 원본대조확인](#)
[사용자 설명서](#)

[화면기능 및 개요]

- 품목에 대한 인증서를 조회, 출력하는 화면.

[화면호출방법]

- 상단 메뉴에서 “인증서관리”를 클릭한다.

[화면설명]

- 업체 인증에 대한 간단한 정보를 보여 준다.
- 해당 셀을 클릭하면 상세정보를 확인 할 수 있으며, 해당 인증서를 출력 할 수 있다.

[버튼설명]

- 돋보기 : 입력한 내용 맞게 검색 할 수 있다.

5.1.1 인증서 발급_한글인증서 확인

인증서 발급
인증서 관리 > 인증서발급

한글인증서 확인
영문인증서 확인

정비적격기업 인증서

등록번호 : WITHU20210100005

업 체 명 : 테스트

대 표 자 : 테스트

사업자등록번호 : 555-55-55555

유효기간 : 2021-01-08 ~ 2023-09-21

상기 업체는 정비적격기업 통합관리 기준에 따라 한국남동발전(주), 한국남부발전(주), 한국동서발전(주), 한국서부발전(주), 한국중부발전(주)의 정비적격기업으로 인증함

관리품목	인증품목	인증범위	제작	현장 정비	반출 정비
팬 및 팬 부속품	Centrifugal Fan		✓		

2021-01-08

출력
목록

[화면기능 및 개요]

- 한글인증서를 확인 출력하는 화면.

[화면호출방법]

- 상단 메뉴에서 “인증서관리” 를 클릭한다.
- 인증규격 혹은 품목명을 클릭한다.

[화면설명]

- 인증서에 대한 간단한 정보를 보여준다.
- 해당 셀을 클릭하면 상세정보를 확인 할 수 있으며, 해당 인증서를 출력 할 수 있다.

[버튼설명]

- 출력 : 출력 가능한 팝업이 뜨고 인쇄가 가능하다.

5.1.2 인증서 발급_영문인증서 확인

■ 인증서 발급
☛ 인증서 관리 > 인증서발급

한글인증서 확인
영문인증서 확인

CERTIFICATE OF APPROVAL

Registration No : WITHU20210100005

Company Name : 테스트

Factory Location : 1

Period Of Validity : 2021-01-08 ~ 2023-09-21

This is to certify that the above-mentioned company has been registered as the repair & maintenance company of KOEN, KOSPO, EWP, KOWEPO and KOMIPO for the listed items according to the standard for integrated management.

Management Item	Fan & Fan parts	
Certificate Item	Centrifugal Fan	
Manufacture:	On Site Maintenance	Shop Repair
✓		

2021-01-08

KOREA SOUTH-EAST POWER CO.

KOREA SOUTHERN POWER CO., LTD.

KOREA EAST-WEST POWER CO., LTD.

KOREA WESTERN POWER CO., Ltd.

KOREA MIDLAND POWER CO., LTD.

출력
목록

[화면기능 및 개요]

- 영문인증서를 확인 출력하는 화면.

[화면호출방법]

- 상단 메뉴에서 “인증서관리” 를 클릭한다.
- 인증규격 혹은 품목명을 클릭한다.

[화면설명]

- 인증서에 대한 간단한 정보를 보여준다.
- 해당 셀을 클릭하면 상세정보를 확인 할 수 있으며, 해당 인증서를 출력 할 수 있다.

[버튼설명]

- 출력 : 출력 가능한 팝업이 뜨고 인쇄가 가능하다.

5.2 이전인증서 발급

[화면기능 및 개요]

- 정비적격통합시스템을 사용하기 전 개별 발전사별로 인증서발급 받은 업체들의 인증서를 조회 출력하는 화면.

[화면호출방법]

- 상단 메뉴에서 “인증서관리”를 클릭 후 이전인증서발급을 클릭한다.






[화면설명]

- 이전 업체 인증에 대한 간단한 정보를 보여준다.
- 해당 셀을 클릭하면 상세정보를 확인 할 수 있고, 이전 인증서를 출력할 수 있다.


[버튼설명]

- 돋보기 : 조건 검색영역에 입력한 내용을 검색한다.

6.1 등록업체 정보

안녕하세요, 테스트님! [마이페이지](#) [로그아웃](#)



WITH-U
 정비적격기업통합관리시스템

[품목관리](#) | [등록신청](#) | [부적합현황](#) | [인증서관리](#) | [인증업체관리](#) | [게시판](#)

05 인증업체관리

[등록업체 정보](#) >
 [등록업체 정보변경](#) >

LOGIN 01:00:00 LEFT [시간연장]


로그인 및 시스템 관련문의
 ☎ 070-5000-8642

등록업체 정보

≡ 등록업체 관리 > 등록업체 정보

일반사항


사업자등록번호	555-55-55555		
기업명	국문	테스트	
	영문	테스트	
대표자	테스트	회사이메일	pky@snisystem.com
담당자	1	담당자회사전화번호	1

본사

주소	1
영문 주소	1
전화번호	1

공장

주소(한글)	1
주소(영어)	1
전화번호	1


WITH-U
 정비적격기업통합관리시스템

Copyright © 2010 KOREA EAST-WEST POWER CO.,LTD (EWP). all rights reserved.

[인증서 원본 대조 확인](#)

[사용자 설명서](#)

[화면기능 및 개요]

- 등록업체의 전반적인 정보를 보여주는 화면.

[화면호출방법]

- 상단 “인증업체관리”를 클릭한다.

[화면설명]

- 해당 업체의 등록업체 기본정보, 품목별 등록현황, 자격제한, 업체기본정보, 부적합이력에 관한 내용을 확인 할 수 있다.

6.2 등록업체 정보변경

05 인증업체관리

등록업체 정보 > 등록업체 정보변경

결과: 5건

번호	상호명	대표자	상호	본사주소	공장주소	담당자	연락처	신청일	결과
1	테스트			○	○			2021-03-25	승인
2	테스트			○	○			2021-03-25	승인
3	테스트			○				2021-02-09	승인
4	테스트				○			2021-02-03	승인
5	테스트	○	○					2020-10-16	승인

페이지 1 / 1 20 보기 1 - 5 / 5

정보변경신청

Copyright © 2010 KOREA EAST-WEST POWER CO.,LTD (EWP). all rights reserved.

인증서 원본 대조 확인 사용자 설명서

[화면기능 및 개요]

- 등록업체 정보변경 요청을 확인 및 처리할 수 있는 화면.

[화면호출방법]

- 상단 메뉴 “인증업체관리”를 클릭한 후 레프트 메뉴의 “등록업체정보변경”을 클릭한다

[화면설명]

- 등록업체의 정보변경 신청 내역을 확인 및 처리 할 수 있으며, 그에 따른 결과를 확인할 수 있다.
- “정보변경신청” 탭을 클릭해서 변경하고자 하는 정보를 체크, 입력 후 서류를 첨부하여 승인 요청을 한다.

[버튼설명]

- 돋보기 : 내용을 입력한 후 검색 한다
- 정보변경신청 : 등록업체 정보변경 페이지로 이동한다.

6.2.1 등록업체 정보변경_상세보기

등록업체 정보변경

인증업체관리 > 등록업체 정보변경

등록업체 기본정보

일반사항			
사업자등록번호	555-55-55555		
기업명	국문	테스트	
	영문	테스트	
대표자	테스트	회사이메일	pky@snisystem.com
담당자	1	담당자회사전화번호	1

본사

주소	1
영문 주소	1
전화번호	1

공장

주소(한글)	1
주소(영어)	1
전화번호	1

변경사항

변경구분					
대표자	상호	본사주소	공장주소	담당자	연락처
본사주소	1				
본사주소 영문	1				
공장주소	1				
공장주소 영문	1				

close_w.png (1.05KB)

상태정보

상태	승인
신청일	2021-03-25

목록

[화면기능 및 개요]

- 등록업체의 정보를 변경할 수 있는 화면

[화면호출방법]

- 상단 메뉴 “인증업체관리”를 클릭한 후 레프트 메뉴의 “등록업체정보변경”을 클릭한다.

[화면설명]

- 변경사항을 먼저 체크 한후 변경 내용을 입력하고, 승인요청을 클릭한다.
- 대표자, 상호, 본사주소, 공장주소, 담당자, 연락처 변경시 정보변경 신청을 해야 하며, 담당자 및 연락처는 승인요청 즉시 반영이 되고, 나머지는 승인이 완료돼야 변경 반영 된다.

[버튼설명]

- 승인요청 : 업체 정보변경 승인을 요청한다.
- 상세페이지 : 입력한 내용을 화면에 상세 보여준다.
- 목 록 : 신청서 목록으로 이동한다.

6.2.2 등록업체 정보변경_신청

등록업체 정보변경
인공지능제관리 > 등록업체 정보변경

정보변경신청서 제출서류

- 대표자, 상호, 본사주소 변경 - 사업자 등록증
- 공장주소 변경 - 사업자 등록증, 공장등록증명원, 주요 생산설비 목록(사진 첨부) (필요시 주관관청사 현장실사)

■ 등록업체 기본정보

일반사항			
사업자등록번호		555-55-55555	
기업명	국문	테스트	
	영문	테스트	
대표자	테스트	회사이메일	pky@snisystem.com
담당자	1	담당자회사전화번호	1

본사	
주소	1
영문 주소	1
전화번호	1

공장	
주소(한글)	1
주소(영어)	1
전화번호	1

■ 변경사항

변경구분					
대표자	상호	본사주소	공장주소	담당자	연락처
<input type="checkbox"/>	<input type="checkbox"/>	<input type="checkbox"/>	<input type="checkbox"/>	<input type="checkbox"/>	<input type="checkbox"/>

첨부파일을 첨부하시려면 아래 [선택]버튼을 클릭해주세요

파일	메뉴
<input style="width: 80%;" type="text" value="찾아보기..."/>	추가 +

[저장 및 승인신청](#)
[목록](#)

[화면기능 및 개요]

- 등록업체의 정보변경을 신청 할 수 있는 화면

[화면출력방법]

- 상단 메뉴 “인증업체관리”를 클릭한 후 레프트 메뉴의 “등록업체정보변경”을 클릭한다.
- “정보변경신청” 버튼을 클릭한다.

[화면설명]

- 등록업체 기본정보와 변경사항 선택 및 입력부분이 있다.

[버튼설명]

- 저장 및 승인신청 : 업체 정보변경 신청을 요청한다.
- 목 록 : 신청서 목록으로 이동한다.

7.1 공지사항

한국남동발전	한국남부발전(주)	한국동서발전(주)	KWP 한국서부발전(주)	한국중부발전(주)	안녕하세요, 테스트님!	마이페이지	로그아웃
--------	-----------	-----------	---------------	-----------	--------------	-------	------

WITH-U
정비적격기업 통합관리시스템

[품목관리](#) | [등록신청](#) | [부적합현황](#) | [인증서관리](#) | [인증업체관리](#) | **게시판**

06 게시판

공지사항

LOGIN :: LEFT [시간연장]

SNI system
로그인 및 시스템 관련문의
☎ 070-5000-8642

시스템 관리 > 공지사항

결과: 8건

공지사항 목록					
	제목	파일	작성자	등록일	조회
1	발전5사 정비적격기업 통합관리지침 개정(12차) 개정		구현화	2021-08-31	505
2	발전5사 정비적격기업 통합관리지침 개정전문(11차 개정)		WITHU	2021-02-26	736
3	발전5사 정비적격기업 통합관리지침 개정전문(10차 개정)		WITHU	2020-09-02	698
4	[한국서부발전] 무료 품질교육 안내		윤영민	2020-06-19	392
5	정비적격기업 시험평가 수수료(20%) 할인 지원		구현화	2020-03-24	408
6	등록신청서 삭제 방법		WITHU	2015-10-07	1601
7	정비적격기업 통합관리시스템 사용자 매뉴얼		WITHU	2015-10-05	4123
8	매뉴얼 업무절차		WITHU	2016-01-19	2948

페이지 1 / 1
보기 1 - 8 / 8

WITH-U
정비적격기업 통합관리시스템

Copyright © 2010 KOREA EAST-WEST POWER CO.,LTD (EWP). all rights reserved.

인증서 원본 대조 확인

사용자 설명서

[화면기능 및 개요]

- 공지사항을 볼 수 있는 화면

[화면호출방법]

- 상단 메뉴 “공지사항”을 클릭한다.

[화면설명]

- 발전사의 공지사항을 확인 할 수 있는 화면입니다.

[버튼설명]

- 돌보기 : 제목의 내용을 입력한 후 검색 한다.

7.1.1 공지사항_상세보기

공지사항

시스템 관리 > 공지사항

공지사항			
작성자	구현화	일자	2021-08-31 16:38
제목	발전5사 정비적격기업 통합관리지침 개정(12차) 개정		
내용	발전5사 정비적격기업 통합관리지침 개정(12차) 개정		

발전5사 정비적격기업 통합관리지침 개정전문(12차).pdf (875.2KB)

목록

[화면기능 및 개요]

- 공지사항 내용을 상세히 볼 수 있는 화면

[화면호출방법]

- 상단 메뉴 “게시판” 를 클릭한 후 레프트 메뉴의 “공지사항” 을 클릭한다.
- 상세보기하고 싶은 제목을 클릭 후 상세 페이지로 이동한다.

[화면설명]

- 관리자의 공지사항 및 첨부파일을 확인한다.

[버튼설명]

- 목록 : 공지사항 목록으로 이동한다.